

RH


中实回转油压缸

高速轻量型 | 油压缸

•回转阀体与缸体皆采用特殊轻合金制造而成,重量轻。

•回转阀经特殊设计,使得内部的轴承能充分的润滑及冷却,而能耐高速回转,增长寿命。

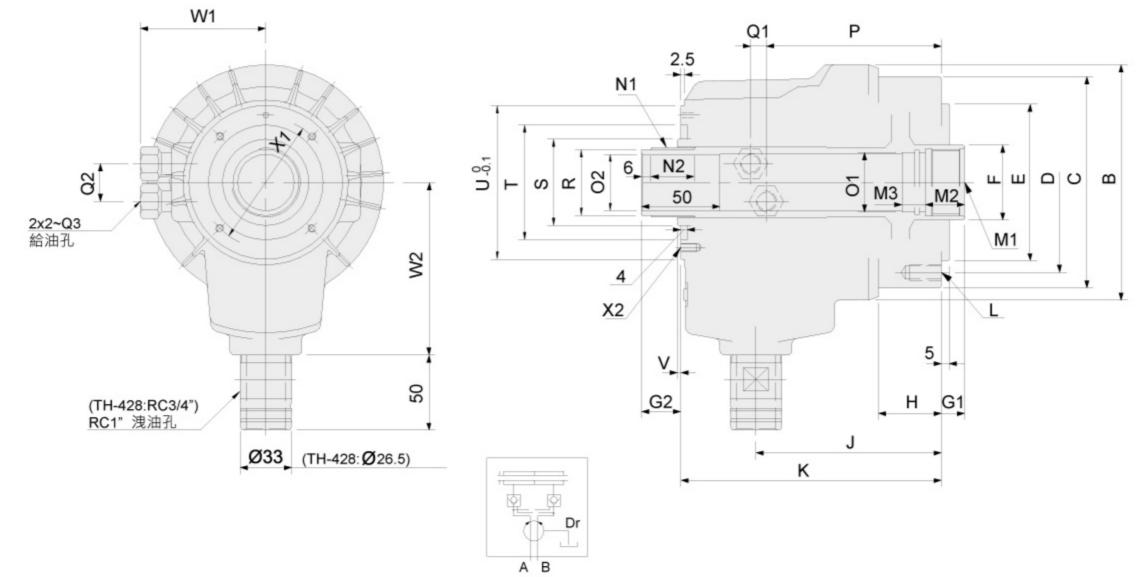
泄油孔配管务必单独接回油压槽,以避免产生背压。

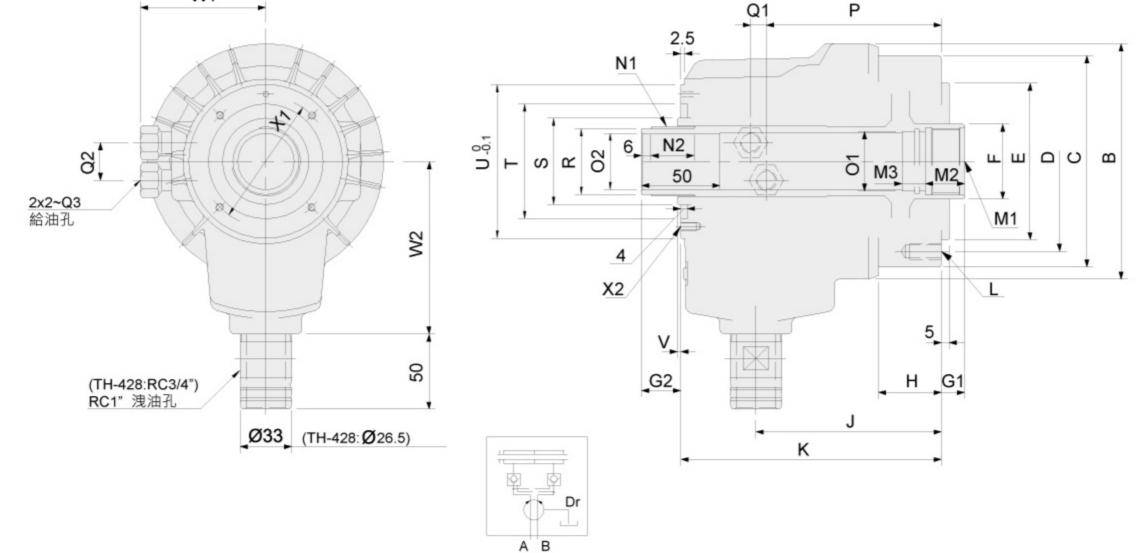


規格

型号	活塞面积−押侧 cm ²	活塞面积-拉侧 cm ²	行程 (mm)	最高回转数 min ⁻¹ (r.p.m.)	最高使用压力 MPa(kgf/cm ²)	l kg·m²	重量 (kg)
RH-65	31	27.9	15	6000	3.5(35)	0.01	2.9
RH-80	47.7	42.8	15	6000	3.5(35)	0.01	3.4
RH-100	75.4	70.5	20	5500	3.5(35)	0.04	4.9
RH-125	119.6	112.5	25	5500	3.5(35)	0.08	6.8
RH-200	310	286.3	35	4000	4.0(40)	0.38	20.4

尺寸





保留规格修改的权利

型号	A	В	С	D	E (h7)	F	G max.	G min.	н	J	К	L	м (н8)	N	Р	Q	R	S
RH-65	65	15	98	80	60	22	45	30	73	175	M12x1.75x30	6~M8x16	14	4	RC3/8	30	15	45
RH-80	80	15	112	90	65	25	45	30	74	176	M16x2.0x30	6~M8x16	17	4	RC3/8	30	15	45
RH-100	100	20	135	100	80	25	45	25	88.5	190.5	M16x2.0x30	6~M10x20	17	4	RC3/8	30	15	45
RH-125	125	25	160	130	110	30	50	25	95.5	197.5	M20x2.5x35	6~M12x20	21	4	RC3/8	30	15	45
RH-200	200	35	245	145	120	55	70	35	130	232	M36X4	12~M16X30	38	5	RC1/2	31	16	43

WWW.AUTOGRIP-MACHINERY.COM

AUTOGRRIP